

20  
23



# Avant Première

Conheça os  
Lançamentos 2023  
da Roca Cerámica.

*Discover the new products that will be  
launched by Roca Cerámica in 2023.*

*Descubre los nuevos productos  
que lanzará Roca Cerámica en 2023.*

**Roca** | Cerámica

## NOVA GERAÇÃO DE PRODUTOS SLIM 7mm.

SLIM 7mm NEW GENERATION.  
SLIM 7mm NUEVA GENERACIÓN.



Apenas 7mm  
de espessura.

25%  
MAIS  
LEVES

Revestimentos  
com resistência  
acima da norma.

*Tiles with only 7mm of thickness,  
25% thinner and with above-standard  
mechanical strength.*

*Revestimientos con sólo 7mm de espesor,  
un 25% más delgados y con una resistencia  
mecánica superior al estándar.*



Menos tempo de obra: mais fácil  
de cortar, assentar e furar.

*Less work time: easier to cut, lay and drill.  
Menos tiempo de trabajo: más fácil de cortar,  
colocar y perforar.*



Junta mínima: apenas 1mm.

*Minimum joint: just 1mm.  
Juntas mínimas: solo 1mm.*




Pode ser assentado normalmente  
ou sobre um revestimento já existente.

*It can be applied normally, or over an existing floor or tile.  
Puede ser aplicado normalmente, o sobre un azulejo de  
pared existente.*



Mais sustentável: menos CO<sub>2</sub>  
na produção e no transporte.

*More sustainable: less CO<sub>2</sub> in production and transport.  
Más sostenible: menos CO<sub>2</sub> en producción y transporte.*



Baixe a tabela e descubra  
todos os revestimentos  
Slim 7mm.

*Download the table and find out  
more about all Slim 7mm tiles.*

*Descarga la tabla y descubre  
más sobre todos los revestimientos  
Slim 7mm.*

Em 2023, a Roca Cerámica apresenta uma nova paleta de pedras e mármore. São texturas neutras, rústicas ou expressivas, que trazem aos ambientes o acolhimento, a essencialidade e a presença revigorante desses materiais.

Além disso, as novas lâminas de 160x160 e 160x320 ampliam a coleção de SuperFormatos, ao passo que as séries mais consolidadas ganham complementos em novos formatos e acabamentos.

## Conheça os lançamentos 2023 da Roca Cerámica e entre em sintonia com o novo.

*In 2023, Roca Cerámica presents a new stone and marble palette. Characterized by neutral, rustic, or expressive textures, they convey to the environments these materials' welcoming, essentiality and invigorating presence.*

*In addition, the new 160x160 and 160x320 slabs expand the SuperSizes collection, while the more consolidated series gain complements in new formats and finishes.*

**GET TO KNOW ROCA CERÁMICA'S 2023  
RELEASES AND GET IN TUNE WITH WHAT'S NEW.**

*En 2023, Roca Cerámica presenta una nueva paleta de piedras y mármoles. Caracterizados por texturas neutras, rústicas o expresivas, transmiten a los ambientes la presencia acogedora, esencial y vigorizante de estos materiales.*

*Además, las nuevas tablas de 160x160 y 160x320 amplían la colección SuperFormatos, mientras que las series más consolidadas ganan complementos en nuevos formatos y acabados.*

**CONOCE LOS LANZAMIENTOS DE ROCA CERÁMICA 2023  
Y PONTE EN SINTONÍA CON LAS NOVEDADES.**



# Lançamentos

*New products for 2023*

*Nuevos productos para 2023*

20  
23



## ROCA CERÁMICA

### PEDRAS

*Stones / Piedras*

ATHOL	16
CEPPPO DI GRE	26
DESERT	28
MIRROR	46

### MÁRMORES

*Marbles / Marmoles*

ABSOLUTE	10	LINCOLN	42
AMBAR	12	MARBLE SORRENTO	44
ATHEA	14	NAVONA	48
BRECCIA CAPRAIA	18	NERO MARQUINA	50
CALACATA GOLD	20	PANTHEON	52
CALACATA LIGHT	22	PULPIS	54
GRAN CALACATA	30	SILVER RIVER	56

### CIMENTOS

*Cements / Cementos*

KRONOS	36
--------	----

### MADEIRAS

*Woods / Bosque*

LEGNO ROVERE	40
--------------	----

### GEOMÉTRICOS

*Geometric / Geométrico*

UNO	60
-----	----

### TOTAL WHITE

*Total White / Total White*

KORONIS	32
---------	----

### TERRACOTA

*Terracota / Terracota*

TERRAIN	58
---------	----



Série **Gran Calacata**

# NOVOS SuperFormatos


*NEW SuperSizes  
NUEVOS SuperFormatos*

Luxo e inteligência  
em grande escala,  
agora em dois  
novos formatos:

*Luxury and intelligence on a grand scale,  
now in two new formats:  
Lujo e inteligencia a gran escala,  
ahora en dos nuevos formatos:*

O mesmo formato para piso,  
parede e bancada


*The same format is used for floors,  
walls, and countertops.  
El mismo formato se utiliza para  
suelos, paredes y encimeras.*



**120  
120**  
Formato versátil  
*Versatile format.  
Formato versátil.*

Projetos de grande escala –  
do piso à alta movelaria

*Large-scale projects –  
from flooring to fine furniture.  
Proyectos a gran escala:  
desde pisos hasta muebles finos.*



**120  
250**  
A altura do  
pé-direito padrão

*Standard  
ceiling height.  
Altura de  
techo estándar.*

**100  
200**  
Cabe no elevador  
*Fits in the elevator.  
Cabe en el ascensor.*


LÂMINAS 7mm  
SUPER  
FORMATOS

[www.rocaceramica.com.br/superformatos](http://www.rocaceramica.com.br/superformatos) 

1ª marca a fabricar lâminas e lastras no Brasil.  
*1st brand to manufacture slabs in Brazil.*   
1ª marca en fabricar láminas y lastras en Brasil.

A maior diversidade de estampas e acabamentos.  
*The greatest diversity of prints and finishes.*   
La mayor diversidad de estampados y acabados.

**Roca** | Cerámica



**LM ABSOLUTE BROWN MT**  
**90X90 R 7MM**  
 F26029BBR1 | 89,5X89,5  
 35 7/16"X35 7/16"  
 G3 V3

**LM ABSOLUTE BROWN POL**  
**90X90 R 7MM**  
 ROC04CZ00011 | 89,5X89,5  
 35 7/16"X35 7/16"  
 G3 V3



O mármore é a personificação da elegância e objeto de desejo venerado por arquitetos. É fonte inspiradora para projetos únicos por sua estética atemporal e versatilidade de uso. Aliar essas características aos atributos do porcelanato o torna uma escolha segura e indiscutível.

O mármore Marrom Emperador é um clássico, seja nas versões espanholas Light ou Dark, ou na Oriental, apresentada na Série Absolute. Sua superfície explora as nuances cromáticas do marrom com veios abertos em tonalidades claras e escuras, que se distribuem de forma irregular por toda a peça. O acabamento mate ou polido permite integrar áreas com diferentes usos, mantendo a unidade estética. O formato 90X90 é funcional e econômico, ideal para aplicação em espaços de qualquer dimensão.

*Marble is the embodiment of elegance and an object of desire revered by architects. It is an inspiring source for unique projects due to its timeless aesthetics and versatility of use. Combining these characteristics with the attributes of porcelain tiles makes it a safe and indisputable choice. The Marrom Emperador marble is a classic, whether in the Spanish Light or Dark versions or in the Oriental, presented in the Absolute Series. Its surface explores the chromatic nuances of brown with open veins in light and dark tones, which are irregularly distributed throughout the piece. The matt or polished finish makes it possible to integrate areas with different uses, maintaining aesthetic unity. The 90X90 format is functional and economical, ideal for application in spaces of any size.*

*El mármol es la encarnación de la elegancia y un objeto de deseo venerado por los arquitectos. Es una fuente de inspiración para proyectos únicos por su estética atemporal y su versatilidad de uso. La combinación de estas características con los atributos de los revestimientos porcelánicos lo convierte en una elección segura e indiscutible. El mármol Marrom Emperador es un clásico, ya sea en las versiones Spanish Light u Dark o en la Oriental, presentada en la Serie Absolute. Su superficie explora los matices cromáticos del marrón con vetas abiertas en tonos claros y oscuros, que se distribuyen de forma irregular por toda la pieza. El acabado Mate o Pulido permite integrar zonas con diferentes usos manteniendo la unidad estética. El formato 90X90 es funcional y económico, ideal para aplicar en espacios de cualquier tamaño.*

LM ABSOLUTE BROWN POL 90X90R 7MM



**LM AMBAR BLACK MT**  
**90X90 R 7MM**  
 F30029B16 | 89,5X89,5  
 35 7/16"X35 7/16"  
 G3 V3

**LM AMBAR BLACK POL**  
**90X90 R 7MM**  
 ROC04CZ00021 | 89,5X89,5  
 35 7/16"X35 7/16"  
 G3 V3

NOVO  
 ACABAMENTO

Inspiradas nas nuances de marrom e preto do granito Marrom Imperial, os porcelanatos da Série Ambar possuem veios menos marcados e grãos que se assemelham ao café.

A série amplia a gama de formatos funcionais, com porcelanatos 90X90 em duas versões de acabamento: mate e polida. São ideais para áreas internas e podem ser aplicadas com junta mínima de 1mm, que se tornam imperceptíveis após rejuntadas.

*Inspired by the brown and black nuances of Marrom Imperial granite, the Ambar Series porcelain tiles have less marked veins and grains that resemble coffee. The series expands the range of functional formats, with 90X90 porcelain tiles in two finishing versions: matt and polished. They are ideal for internal areas and can be applied with a minimum joint of 1mm, which becomes imperceptible after grouting.*

*Inspirados en los matices marrones y negros del granito Marrom Imperial, los revestimientos porcelánicos de la Serie Ambar tienen vetas y vetas menos marcadas que recuerdan al café. La serie amplía la gama de formatos funcionales, con revestimientos porcelánicos 90X90 en dos versiones de acabado: Mate y Pulido. Son ideales para interiores y se pueden aplicar con una junta mínima de 1 mm, que se vuelve imperceptible después del rejuntado.*

LM AMBAR BLACK POL 90X90 R 7MM | LM HOME GRAY MT 20X120 R



LM ATHEA ST 100X200 R | LM LIMESTONE OFF WH ABS 120X120R | LM LIMESTONE OFF WH MT 120X250 R



**LM ATHEA MC 100X200 R**  
ROC042400011 | 100X200  
39 4/10"X78 8/10"  
G5 V3

**LM ATHEA ST 100X200 R**  
ROC042400021 | 100x200  
39 4/10"X78 8/10"  
G5 V3



**LM ATHEA MC 120X120 R**  
FRV01E804 | 119,5X119,5  
47 3/64"X47 3/64"  
G5 V3

**LM ATHEA ST 120X120 R**  
FRV02E804 | 119,5X119,5  
47 3/64"X47 3/64"  
G5 V3



**LM ATHEA MC 120X250 R**  
FRV00MR04 | 119,5X250  
47 3/64"X98 27/64"  
G5 V3

**LM ATHEA ST 120X250 R**  
FRV01MR04 | 119,5X250  
47 3/64"X98 27/64"  
G5 V3

A Série Athea impressiona ao primeiro olhar. A profundidade dos veios e as nuances marcantes do mármore Ônix estão presentes no porcelanato 120X120 que reproduz as camadas cristalinas da pedra natural.


Em duas versões, Micro Crystal e Soft Touch, é ideal para ambientes em que se deseja ressaltar a atmosfera clássica.

*The Athea Series impresses at first glance. The depth of the veins and the striking nuances of the Ônix marble are present in the 120X120 porcelain tile, which reproduces the crystalline layers of natural stone. In two versions, Micro Crystal and Soft Touch, it is ideal for environments where you want to emphasize the classic atmosphere.*

*La serie Athea impresiona a primera vista. La profundidad de las vetas y los matices llamativos del mármol Ônix están presentes en el porcelánico 120X120, que reproduce las capas cristalinas de la piedra natural. En dos versiones, Micro Crystal y Soft Touch, es ideal para ambientes donde se quiere enfatizar la atmósfera clásica.*




**PG ATHOL MUSGO MT**  
**20X20 7MM**  
 ROC070S00901 | 19,87X19,87  
 7 7/8"X7 7/8"  
 G4 V4



**PG ATHOL MUSGO MT**  
**20X23 7MM**  
 ROC074900011 | 19,85X22,93  
 7 9/10"X9 1/20"  
 G4 V4



**PG ATHOL PETROLEO MT**  
**20X20 7MM**  
 ROC070S00911 | 19,87X19,87  
 7 7/8"X7 7/8"  
 G4 V4



**PG ATHOL PETROLEO MT**  
**20X23 7MM**  
 ROC074900021 | 19,85X22,93  
 7 9/10"X9 1/20"  
 G4 V4

LANÇAMENTO  
 2023

Ter no lar um refúgio é uma busca contínua que está fortemente conectada à escolha de materiais e texturas que serão utilizados nos ambientes.

Os revestimentos da Série Athol evocam uma atmosfera delicada e aconchegante, com peças únicas e estética artesanal. A paleta de cores traz variações tonais com estética única e acabamento fosco. As bordas irregulares características dos azulejos feitos a mão coroa a singularidade de cada peça,

*Having a true refuge in one's own home is an ongoing quest that is strongly connected to the choice of materials and textures that will be used in the environments. The Athol Series tiles evoke a delicate and cozy atmosphere, with unique pieces and artisanal aesthetics. The color palette features tonal variations with unique aesthetics and a matt finish. The irregular edges characteristic of handmade tiles crown the uniqueness of each piece.*

*Tener un verdadero refugio en la propia casa es una búsqueda permanente que está fuertemente ligada a la elección de los materiales y texturas que se utilizarán en los ambientes. Los revestimientos de la Serie Athol evocan un ambiente delicado y acogedor, con piezas únicas y estética artesanal. La paleta de colores presenta variaciones tonales con una estética única y un acabado Mate. Los cantos irregulares característicos de los revestimientos artesanales coronan la singularidad de cada pieza.*



**LM BRECCIA CAPRAIA MC**  
**120X250 R**  
 ROC042300011 | 119,5X250  
 47 1/4"X98 27/64"  
 G5 V2

**LM BRECCIA CAPRAIA ST**  
**120X250 R**  
 ROC042300021 | 119,5X250  
 47 1/4"X98 27/64"  
 G5 V2

Com um alto investimento em tecnologia os porcelanatos alcançam formatos surpreendentes e reproduzem fielmente os mármore, com todas as nuances de cor, veios e texturas, além de uma performance superior quando comparados à pedra natural. Uma proposta que alia beleza, tecnologia e sustentabilidade que valorizam os projetos, tornando-os únicos e inconfundíveis.

*Marble has been an object of desire in architecture for millennia for its timeless aesthetics and diversity of patterns. With a careful selection of rocks originating from deposits around the world, Roca expands its collection of exotic marbles. The series was inspired by the texture of Italian marble Breccia Capraia, extracted from the Apuan Alps in northern Tuscany. The unique shades with a strong personality confer sophistication and exclusivity. With a white background permeated by veins that branch out across the entire surface, the shades vary from cyclamen pink to deep purple, with a light touch of gold, gray, green, and blue. With a high investment in technology, porcelain tiles reach surprising formats and faithfully reproduce marble, with all the nuances of color, veins, and textures, in addition to superior performance when compared to natural stone. A proposal that combines beauty, technology, and sustainability that value projects, making them unique and unmistakable.*

*El mármol ha sido objeto de deseo en la arquitectura durante milenios por su estética atemporal y diversidad de patrones. Con una cuidada selección de rocas procedentes de yacimientos de todo el mundo, Roca amplía su colección de mármoles exóticos. La serie se inspiró en la textura del mármol italiano Breccia Capraia, extraído de los Alpes Apuanos en el norte de la Toscana. Los tonos únicos y de fuerte personalidad confieren sofisticación y exclusividad. Con un fondo blanco impregnado de vetas que se ramifican por toda la superficie, las tonalidades varían del rosa ciclamen al morado intenso, con ligeros toques de dorado, gris, verde y azul. Con una alta inversión en tecnología, los revestimientos porcelánicos alcanzan formatos sorprendentes y reproducen fielmente el mármol, con todos los matices de color, vetas y texturas, además de unas prestaciones superiores a las de la piedra natural. Una propuesta que combina belleza, tecnología y sostenibilidad que valoran los proyectos haciéndolos únicos e inconfundibles.*

LM BRECCIA CAPRAIA MC 120X250 R | LM CONCRETE GREIGE MT 120X120 R

O mármore há milênios é objeto de desejo na arquitetura por sua estética atemporal e diversidade de padrões. Com uma seleção cuidadosa de rochas originárias de jazidas ao redor do mundo a Roca amplia sua coleção de mármore exóticos. A série foi inspirada na textura do mármore italiano Breccia Capraia, extraído dos Alpes Apuanos no norte da Toscana. As tonalidades únicas e com forte personalidade conferem sofisticação e exclusividade. Com fundo branco transpassado por veios que se ramificam por toda a superfície, as tonalidades variam do rosa cyclamen ao roxo profundo, com um leve toque de dourado, cinza, verde e azul.



**LM CALACATA GOLD MC  
60X120 R**  
F070254GO | 59,5X119,5  
23 27/64"X47 3/64"  
G5 V3



**LM CALACATA GOLD POL  
90X90 R 7MM**  
ROC04CZ00031 | 89,5X89,5  
35 7/16"X35 7/16"  
G5 V3

**LM CALACATA GOLD MT  
90X90 R 7MM**  
ROC04DI00011 | 89,5X89,5  
35 7/16"X35 7/16"  
G5 V3



A série é inspirada no clássico Mármore Calacata Gold, extraído de uma jazida no Monte Altíssimo nos Alpes Italianos. A grande variação nos desenhos superficiais combina veios com nuances de cinza e ouro. O resultado é obtido com alta tecnologia e impressão HD.

A peça retificada deve ser aplicada com junta mínima de 1mm para se obter um visual leve e realçar o efeito do mármore. A alta durabilidade, a maior resistência às manchas e a facilidade de limpeza do porcelanato fazem da Série Calacata Gold uma excelente opção para ambientes onde se deseja uma atmosfera clássica ou ainda para ambientes contemporâneos onde o mármore tem papel de destaque.

*The series is inspired by the classic Calacata Gold Marble, extracted from a quarry on Monte Altissimo in the Italian Alps. The wide variation in surface designs combines veins with shades of gray and gold. The result is obtained with high technology and HD printing. To obtain a light look and enhance the marble effect, the rectified piece must be applied with a minimum joint of 1mm. The high durability, greater resistance to stains, and ease of cleaning of porcelain tiles make the Calacata Gold Series an excellent choice for environments in which a classic atmosphere is desired or even for contemporary environments where marble plays a prominent role.*

*La serie está inspirada en el clásico Mármore Calacata Gold, extraído de una cantera en Monte Altissimo en los Alpes italianos. La amplia variedad de diseños de superficies combina vetas con tonos grises y dorados. El resultado se obtiene con alta tecnología e impresión HD. Para obtener un aspecto ligero y potenciar el efecto mármore, la pieza Rectificada se debe aplicar con una junta mínima de 1mm. La alta durabilidad, mayor resistencia a las manchas y facilidad de limpieza de los revestimientos porcelánicos hacen de Calacata Gold Series una excelente opción para ambientes en los que se desee un ambiente clásico o incluso para ambientes contemporáneos donde el mármol juega un papel destacado.*

# CALACATA LIGHT

Revestimento Para Parede  
Porcelanato Esmaltado  
Porcelanato Esmaltado Polido  
Piso Grês



A série é inspirada no clássico Mármore Calacata Gold, extraído de uma jazida no Monte Altíssimo nos Alpes Italianos. A grande variação nos desenhos superficiais combina veios com nuances de cinza e ouro. O resultado é obtido com alta tecnologia e impressão HD.

A peça retificada deve ser aplicada com junta mínima de 1mm para se obter um visual leve e realçar o efeito do mármore. A alta durabilidade, a maior resistência às manchas e a facilidade de limpeza do porcelanato fazem da Série Calacata Gold uma excelente opção para ambientes onde se deseja uma atmosfera clássica ou ainda para ambientes contemporâneos onde o mármore tem papel de destaque.

*The marble is a symbol of elegance and an object of desire revered by architecture through the ages. Nowadays, technological advances make it possible to faithfully reproduce natural stone, with all the nuances of color, variation in veins, and breadth of format. The Calacata Light Series sublimely reproduces Calacata marble, a true source of inspiration for projects due to its timeless aesthetics and versatility of use.*

*El mármol es símbolo de elegancia y objeto de deseo venerado por la arquitectura a través de los tiempos. Hoy en día, los avances tecnológicos permiten reproducir fielmente la piedra natural, con todos los matices de color, vetas y amplitud de formato. La Serie Calacata Light reproduce de forma sublime el mármol Calacata, una auténtica fuente de inspiración para los proyectos por su estética atemporal y su versatilidad de uso.*

LM CALACATA LIGHT MT 90X90 R 7MM | PG CALACATA LIGHT MT 20X23 7MM | LM CALACATA LIGHT MT 120X250 R

# CALACATA LIGHT



**PG CALACATA LIGHT MT**  
**20X20 7MM**  
ROC070S00921 | 19,87X19,87  
7 7/8"X7 7/8"  
G5 V3

NOVO  
FORMATO



**PG CALACATA LIGHT MT**  
**20X23 7MM**  
ROC074900031 | 19,85X22,93  
7 9/10"X9 1/20"  
G5 V3

NOVO  
FORMATO




**LM CALACATA LIGHT POL**  
**90X90 R 7MM**  
ROC04CZ00041 | 89,5X89,5  
35 7/16"X35 7/16"  
G5 V3




**LM CALACATA LIGHT MT**  
**90X90 R 7MM**  
ROC04DI00021 | 89,5X89,5  
35 7/16"X35 7/16"  
G5 V3

NOVO  
FORMATO



**LM CALACATA LIGHT MC**  
**120X120 R**  
FOI01E801 | 119,5X119,5  
47 3/64"X47 3/64"  
G5 V3



**LM CALACATA LIGHT MT**  
**120X120 R**  
FOI02E801 | 119,5X119,5  
47 3/64"X47 3/64"  
G5 V3




**PP CALACATA LIGHT CUBIC MT**  
**30X60 R**  
ROC086700021 | 30x60  
11 13/16"X23 5/8"  
G5 V3

NOVO  
FORMATO




**RV CALACATA LIGHT VTG MT**  
**30X90,2 R**  
ROC12W200011 | 30x90,2  
11 13/16"X35 33/64"  
G1 V3

NOVO  
FORMATO



**LM CALACATA LIGHT POL**  
**60X120 R 7MM**  
ROC04DB00011 | 59,5X119,5  
23 27/64"X47 3/64"  
G5 V3



**LM CALACATA LIGHT MT**  
**60X120 R 7MM**  
ROC04DJ00011 | 59,5X119,5  
23 27/64"X47 3/64"  
G5 V3

NOVO  
FORMATO



**LM CALACATA LIGHT MC**  
**120X250 R**  
FOI02HM01 | 119,5X250  
47 3/64"X98 27/64"  
G5 V3




**LM CALACATA LIGHT MT**  
**120X250 R**  
FOI01HM01 | 119,5X250  
47 3/64"X98 27/64"  
G5 V3



LM CEPPO DI GRE ABS 120X120 R

A Série Ceppo di Gre reproduz com precisão a pedra italiana que apresenta grandes “seixos” e sedimentos minerais incrustados em sua superfície. O SuperFormato de riqueza gráfica excepcional e seus matizes cromáticos tornam a série elegante e sofisticada. Além da reprodução fiel da textura original, o alto investimento em tecnologia permite aos porcelanatos alcançar o formato de 120X250, com uma performance superior quando comparados à pedra natural, e aplicação com junta mínima de 2mm. O formato 120X120 pode ser aplicado com junta mínima ainda menor, de apenas 1mm.


Desenvolvidos nas versões mate e Micro Crystal, os porcelanatos da série são ideais para pisos e paredes de ambientes internos ou detalhes como lareiras, fachadas, bancadas e tampos. Uma proposta que reúne beleza, tecnologia e sustentabilidade.



**LM CEPPO DI GRE MC  
120X120 R**  
F4701E802 | 119,5X119,5  
47 3/64"X47 3/64"  
G4 V3

**LM CEPPO DI GRE MT  
120X120 R**  
F4700E802 | 119,5X119,5  
47 3/64"X47 3/64"  
G5 V3

**LM CEPPO DI GRE ABS  
120X120 R**  
F4702E80211 | 119,5X119,5  
47 1/4"X47 1/4"  
G5 V3



**LM CEPPO DI GRE MC  
120X250 R**  
F4701MR02 | 119,5X250  
47 3/64"X98 27/64"  
G5 V3

**LM CEPPO DI GRE MT  
120X250 R**  
F4700MR02 | 119,5X250  
47 3/64"X98 27/64"  
G5 V3

*The Ceppo di Gre Series accurately reproduces Italian stone that features large “pebbles” and mineral sediments embedded in its surface. The SuperSize slab of exceptional graphic richness and its chromatic nuances make the series elegant and sophisticated. In addition to the faithful reproduction of the original texture, the high investment in technology allows the porcelain tiles to reach the 120X250 format, with superior performance when compared to natural stone, and application with a minimum joint of 2mm. The 120X120 format can be applied with an even smaller joint, of just 1mm.*

*La serie Ceppo di Gre reproduce con precisión la piedra italiana que presenta grandes “guijarros” y sedimentos minerales incrustados en su superficie. Las láminas SuperFormato de excepcional riqueza gráfica y sus matices cromáticos hacen que la serie sea elegante y sofisticada. Además de la fiel reproducción de la textura original, la alta inversión en tecnología permite que los revestimientos porcelánicos alcancen el formato 120X250, con prestaciones superiores a la piedra natural, y aplicación con junta mínima de 2mm. El formato 120X120 se puede aplicar con una junta aún más pequeña, de tan solo 1mm. Desarrollados en las versiones Mate y Micro Cristal, los revestimientos porcelánicos de la serie son ideales para suelos y paredes en ambientes interiores o detalles como chimeneas, fachadas, encimeras y encimeras. Una propuesta que reúne belleza, tecnología y sostenibilidad.*



**RV DESERT NILO MT**  
**40X120 R**  
ROC125800011 | 40X120  
15 3/4"X47 1/4"  
G1 V2



**LM DESERT ABS**  
**120X120 R**  
ROC04DO00221 | 119,5X119,5  
47 1/4"X47 1/4"  
G6 V2

**LM DESERT MT**  
**120X120 R**  
ROC04DO00231 | 5119,5X119,5  
47 1/4"X47 1/4"  
G5 V2

A ausência de veios e desenhos marcantes fazem dos porcelanatos da Série Desert escolhas atemporais e uma aposta perfeita para destacar a personalidade dos projetos. Toda a naturalidade da pedra, em uma paleta de cor neutra e versátil, é realçada com a aplicação do carving na versão mate, que cria pontos de brilho em baixo relevo.

Disponível também na versão ABS, pode ser aplicado em áreas externas, integrando e permitindo a unidade visual com ambientes internos. Além disso, o inserto decorado para parede, no formato 40X120, complementa a série e quando paginado lado a lado, o maxi relevo revela uma terceira dimensão e cria superfícies surpreendentes.

*The absence of veins and striking designs make the Desert Series porcelain tiles timeless choices and also a perfect bet to highlight the personality of the projects. All the naturalness of the stone, in a neutral and versatile color palette, is enhanced with the application of carving in the matt version, which creates points of brightness in low relief. Also available in the ABS version, it can be applied in external areas, integrating and allowing visual unity with internal environments. Furthermore, the decorated insert for the wall, in the 40X120 format, complements the series and when laid out side by side, the maxi relief reveals the third dimension and creates surprising surfaces.*

*La ausencia de vetas y los diseños llamativos hacen de los revestimientos porcelánicos de la Serie Desert una elección atemporal y también una apuesta perfecta para resaltar la personalidad de los proyectos. Toda la naturalidad de la piedra, en una paleta cromática neutra y versátil, se potencia con la aplicación de talla en la versión Mate, que crea puntos de brillo en bajo Relieve. También disponible en la versión ABS, se puede aplicar en áreas externas, integrándose y permitiendo la unidad visual con los ambientes internos. Además, el inserto decorado para la pared, en formato 40X120, complementa la serie y, colocados uno al lado del otro, el maxi Relieve revela la tercera dimensión y crea superficies sorprendentes.*



LM GRAN CALACATA MT 160X320 R | LM LOUNGE NATURAL MT 20X120 R

A Série Gran Calacata, reprodução sublime do mármore Calacata, inova ao trazer placas com dimensões de 160X320 e 160X160, que surpreendem pela escala e ampliam a percepção dos veios e desenhos da pedra natural. O acabamento mate apresenta detalhes em carving, que ressaltam os desenhos e trazem pontos de luz em baixo relevo. Já a versão Micro Crystal recebe uma camada cristalina de esmalte que oferece um brilho intenso e dá profundidade aos veios, tornando-os mais vivos e densos.

A sua estética atemporal aliada a alta tecnologia aplicada na sua produção, proporciona versatilidade de uso revestindo todos os tipos de superfícies, desde o uso convencional, em pisos e paredes, à projetos de movelaria, como bancadas, tampos ou painéis.



**LM GRAN CALACATA MT  
160X160 R**  
ROC048B00051 | 160x160  
62 7/8"X62 7/8"  
G5 V2

**LM GRAN CALACATA MC  
160X160 R**  
ROC048B00061 | 160x160  
62 7/8"X62 7/8"  
G5 V2



**LM GRAN CALACATA MT  
160X320 R**  
ROC048D00011 | 160x320  
62 7/8"X125 7/8"  
G5 V2

**LM GRAN CALACATA MC  
160X320 R**  
ROC048D00021 | 160x320  
62 7/8"X125 7/8"  
G5 V2

*The Gran Calacata Series, a sublime reproduction of Calacata marble, innovates by bringing slabs with dimensions of 160X320 and 160X160, which surprise with their scale and expand the perception of the veins and designs of the natural stone. The matt finish features carving details, which highlight the designs and bring light points in low relief. The Micro Crystal version, on the other hand, receives a crystalline layer of enamel that offers an intense shine and gives depth to the veins, making them livelier and denser. Its timeless aesthetics combined with the high technology applied in its production provides the versatility of using tiles on all types of surfaces, from conventional use, on floors and walls, to furniture projects, such as countertops, tops, or panels.*

*La Serie Gran Calacata, una sublime reproducción del mármol Calacata, innova al traer láminas de dimensiones 160X320 y 160X160, que sorprenden por su escala y amplían la percepción de las vetas y diseños de la piedra natural. El acabado Mate presenta detalles tallados, que realzan los diseños y aportan puntos de luz en bajo Relieve. La versión Micro Crystal, por su parte, recibe una capa de esmalte cristalino que ofrece un brillo intenso y da profundidad a las vetas, haciéndolas más vivas y densas. Su estética atemporal unida a la alta tecnología aplicada en su producción aporta la versatilidad de utilizar revestimientos en todo tipo de superficies, desde el uso convencional, en suelos y paredes, hasta proyectos de mobiliario, como encimeras, encimeras o paneles.*




Essencialmente branco. Linhas retas, formas simples, cores neutras, espaços claros e amplos: o estilo escandinavo mistura sofisticação e funcionalidade. Inspirado no minimalismo nórdico, a Série Koronis permite, além de ambientes “total white”, composição com elementos quentes, coloridos ou envelhecidos, criando pontos de destaque e contraste. É a série mais completa da marca, com inúmeros formatos e acabamentos, adaptando-se a todos os estilos.

Os produtos da série possibilitam criar uma arquitetura única, em que elementos são somados e se integram de forma harmoniosa, resultando em ambientes confortáveis e com personalidade.

*Essentially white. Straight lines, simple shapes, neutral colors, bright and spacious spaces: the Scandinavian style mixes sophistication and functionality. Inspired by Nordic minimalism, the Koronis Series allows, in addition to “total white” environments, composition with warm, colored, or aged elements, creating highlights and contrast. It is the brand’s most complete series, with numerous formats and finishes, adapting to all styles. The products in this series make it possible to create a unique architecture, in which elements are added and harmoniously integrated, resulting in comfortable environments with personality.*


*Esencialmente blanco. Líneas rectas, formas simples, colores neutros, espacios amplios y luminosos: el estilo escandinavo mezcla sofisticación y funcionalidad. Inspirada en el minimalismo nórdico, la Serie Koronis permite, además de ambientes “total white”, composiciones con elementos cálidos, coloreados o envejecidos, creando realces y contrastes. Es la Serie más completa de la marca, con numerosos formatos y acabados, adaptándose a todos los estilos. Los productos de esta serie permiten crear una arquitectura única, en la que los elementos se suman y se integran armoniosamente, dando como resultado ambientes confortables y con personalidad.*

SÉRIE KORONIS COM ACABAMENTO MATE NOS FORMATOS 120X120, 120X250 E 160X320.




**LM KORONIS WHITE MT  
60X120 RET**  
FZO025401 | 59,5X119,5  
23 27/64"X47 3/64"  
G5 V1

**LM KORONIS WHITE MC  
60X120 RET**  
FZO015401 | 59,5X119,5  
23 27/64"X47 3/64"  
G5 V1




**LM KORONIS EXT WH MT  
120X120 RET**  
FZO02E801 | 119,5X119,5  
47 3/64"X47 3/64"  
G5 V1

**LM KORONIS EXT WH POL  
120X120 RET**  
FZO01E801 | 119,5X119,5  
47 3/64"X47 3/64"  
G5 V1




**LM KORONIS MT  
160X160 R**  
ROC048B00081 | 160x160  
62 7/8"X62 7/8"  
G5 V1

**LM KORONIS MC  
160X160 R**  
ROC048B00091 | 160x160  
62 7/8"X62 7/8"  
G5 V1




**LM KORONIS WHITE MC  
100X200 RET**  
FZO01ZF01 | 100X200  
39 3/8"X78 47/64"  
G5 V1

**LM KORONIS WHITE MT  
100X200 R**  
FZO02MQ01 | 100X200  
39 3/8"X78 47/64"  
G5 V1



**LM KORONIS MT  
120X250 RET**  
FZO01HM01 | 119,5X250  
47 3/64"X98 27/64"  
G5 V1

**LM KORONIS MC  
120X250 RET**  
FZO02HM01 | 119,5X250  
47 3/64"X98 27/64"  
G5 V1



**LM KORONIS MT  
160X320 R**  
ROC048D00031 | 160x320  
62 7/8"X125 7/8"  
G5 V1

**LM KORONIS MC  
160X320 R**  
ROC048D00041 | 160x320  
62 7/8"X125 7/8"  
G5 V1



Básico e essencial, o concreto é conhecido pela versatilidade e atemporalidade da sua textura e tem lugar de destaque nos projetos atuais. Suas cores neutras e sóbrias criam um pano de fundo perfeito para elementos mais ousados e inspiram a Série Kronos, que traz lâminas SuperFormatos 160x160 e 160x320 com dimensões impressionantes que valorizam a aparência uniforme do concreto, realçada ainda mais pelo efeito carving na versão mate.

O alto desempenho dos porcelanatos aliado à pouca variação de tonalidade entre as peças trazem versatilidade de aplicação e permitem que sejam utilizados para revestir superfícies que vão além dos pisos e paredes, como painéis e bancadas, entre outros usos antes restritos às marmorarias. As duas versões disponíveis, mate e ABS (160x160), são ideais para conectar visualmente ambientes internos e externos, garantindo beleza e um uso seguro.

*Basic and essential, concrete is known for the versatility and timelessness of its texture and has a prominent place in current projects. Its neutral and sober colors create a perfect backdrop for more daring elements and inspire the Kronos Series, which features SuperSizes slabs 160x160 and 160x320 with impressive dimensions that enhance the Uniform Appearance of concrete, further enhanced by the carving effect in the matt version. The high performance of porcelain tiles combined with the little variation in shade between the pieces bring the versatility of application and allow them to be used to cover surfaces that go beyond floors and walls, such as panels and countertops, among other uses previously restricted to marble shops. The two available versions, matt and ABS (160x160), are ideal for visually connecting indoor and outdoor environments, ensuring beauty and safe use.*

*Básico y esencial, el hormigón se caracteriza por la versatilidad y la atemporalidad de su textura y ocupa un lugar destacado en los proyectos actuales. Sus colores neutros y sobrios crean un telón de fondo perfecto para los elementos más atrevidos e inspiran la Serie Kronos, que cuenta con láminas SuperFormatos 160x160 y 160x320 de impresionantes dimensiones que realzan la Apariencia Uniforme del hormigón, realizada aún más por el efecto tallado en la versión Mate. Las altas prestaciones de los revestimientos porcelánicos unidas a la poca variación cromática entre piezas aportan la versatilidad de aplicación y permiten revestir superficies que van más allá de suelos y paredes, como paneles y encimeras, entre otros usos antes reservados al mármol tiendas Las dos versiones disponibles, Mate y ABS (160x160), son ideales para conectar visualmente ambientes interiores y exteriores, garantizando belleza y uso seguro.*



**LM KRONOS CONCRETE ABS  
160X160 R**  
ROC048B00101 | 160x160  
62 7/8"X62 7/8"  
G5 V2

**LM KRONOS CONCRETE MT  
160X160 R**  
ROC048B00131 | 160x160  
62 7/8"X62 7/8"  
G3 V2



**LM KRONOS OFF WHITE ABS  
160X160R**  
ROC048B00111 | 160x160  
62 7/8"X62 7/8"  
G5 V2

**LM KRONOS OFF WHITE MT  
160X160 R**  
ROC048B00141 | 160x160  
62 7/8"X62 7/8"  
G3 V2



**LM KRONOS GREIGE ABS  
160X160 R**  
ROC048B00121 | 160x160  
62 7/8"X62 7/8"  
G5 V2

**LM KRONOS GREIGE MT  
160X160 R**  
ROC048B00151 | 160x160  
62 7/8"X62 7/8"  
G3 V2



**LM KRONOS CONCRETE MT  
160X320 R**  
ROC048D00051 | 160x320  
62 7/8"X125 7/8"  
G3 V2



**LM KRONOS OFF WHITE MT  
160X320 R**  
ROC048D00061 | 160x320  
62 7/8"X125 7/8"  
G3 V2



**LM KRONOS GREIGE MT  
160X320 R**  
ROC048D00071 | 160x320  
62 7/8"X125 7/8"  
G3 V2



**LM LEGNO ROVERE MT  
120X250 R**  
ROC042300161 | 119,5X250  
47 1/4"X98 27/64"  
G5 V2

A Série Legno Rovere traz o aconchego da madeira aliado à tecnologia da Lâmina SuperFormato. Sua superfície reproduz fielmente a aparência natural da madeira e a sensação tátil é elevada com a aplicação do carvig que realça os veios, resultando em um produto próximo à perfeição encontrada na natureza.

As placas com dimensões de 120X250 são ideais para aplicação em pisos e paredes. Além dos usos convencionais, podem ser utilizadas para destacar elementos arquitetônicos, revestir móveis, portas ou bancadas e criar painéis decorativos.

*The Legno Rovere Series brings the warmth of wood combined with SuperSizes blade technology. Its surface faithfully reproduces the natural appearance of the wood, and the tactile feel is elevated with the application of carving enhancing the shafts, resulting in a product close to perfection found in nature. The plates with dimensions of 120X250 are ideal for application on floors and walls. In addition to conventional uses, they can be used to highlight architectural elements, coat furniture, doors or countertops and create decorative panels.*

*La serie Legno Rovere aporta la calidez de la madera combinada con la tecnología de cuchillas de Superformato. Su superficie reproduce fielmente el aspecto natural de la madera y la sensación táctil se eleva con la aplicación de talla que realza los ejes, dando como resultado un producto cercano a la perfección que se encuentra en la naturaleza. Las placas con dimensiones de 120X250 son ideales para su aplicación en suelos y paredes. Además de los usos convencionales, se pueden utilizar para resaltar elementos arquitectónicos, revestir muebles, puertas o encimeras y crear paneles decorativos.*



LM LINCOLN ST 100X200 R | PP ALVOR NATURAL ABS 30X120 R



**LM LINCOLN MC  
120X120 R**  
F9201E801 | 119,5X119,5  
47 3/64"X47 3/64"  
G4 V3

**LM LINCOLN ST  
120X120 R**  
F9200E801 | 119,5X119,5  
47 3/64"X47 3/64"  
G5 V3



**LM LINCOLN MC  
100X200 R**  
ROC042400031 | 100X200  
39 4/10"X78 8/10"  
G4 V3

**LM LINCOLN ST  
100X200 R**  
ROC042400041 | 100X200  
39 4/10"X78 8/10"  
G5 V3



**LM LINCOLN MC  
120X250 R**  
F9201MR01 | 119,5X250  
47 3/64"X98 27/64"  
G5 V3

**LM LINCOLN ST  
120X250 R**  
F9200MR01 | 119,5X250  
47 3/64"X98 27/64"  
G5 V3

A Série Lincoln ganha forma inspirando-se em um dos mais preciosos e atemporais mármore, o Calacata Lincoln, com veios em tons de cinza, em um contraste sutil com um fundo branco que percorrem longitudinalmente as lâminas.

A impressão HD permite reproduzir o movimento e a variedade de desenhos do mármore natural com surpreendente realismo. Os formatos 120x250, 100x200 e 120x120, retificados, possibilitam a aplicação com juntas mínimas de 2mm e 1mm. Aliados aos acabamentos nas versões Micro Crystal e Soft Touch trazem elegância e um caráter contemporâneo ao porcelanato.

*The Lincoln Series takes shape inspired by one of the most precious and timeless marbles: Calacata Lincoln. With veins in shades of gray and a subtle contrast with a white background that run along the slabs. HD printing makes it possible to reproduce the movement and variety of designs in natural marble with surprising realism. The rectified 120X250, 100x200 and 120X120 formats allow an application with minimum joints of 2mm and 1mm. Combined with the finishes in the Micro Crystal and Soft Touch versions, they bring elegance and a contemporary character to porcelain tiles.*

*La Serie Lincoln toma forma inspirada en uno de los mármoles más preciados y atemporales: Calacata Lincoln. Con vetas en tonos grises y un sutil contraste con un fondo blanco que recorren las láminas. La impresión HD permite reproducir el movimiento y la variedad de diseños en mármol natural con un realismo sorprendente. Los formatos Rectificado 120X250, 100x200 y 120X120 permiten una aplicación con juntas mínimas de 2mm y 1mm. Combinados con los acabamentos en las versiones Micro Crystal y Soft Touch, aportan elegancia y un carácter contemporáneo a los revestimientos porcelánicos.*



**LM M SORRENTO POL**  
**60X120 R 7MM**  
ROC04DB00021 | 59,5X119,5  
23 27/64"X47 3/64"  
G5 V3



**LM M SORRENTO MT**  
**60X120 R 7MM**  
ROC04DJ00021 | 59,5X119,5  
23 27/64"X47 3/64"  
G5 V3



**LM MARBLE SORRENTO MR MT**  
**120X120R**  
FNJ03E825 | 119,5X119,5  
47 3/64"X47 3/64"  
G3 V3

**LM MARBLE SORRENTO MR POL**  
**120X120R**  
FNJ02E825 | 119,5X119,5  
47 3/64"X47 3/64"  
G4 V3

A inspiração para a Série Marble Sorrento vem da tonalidade terrosa do mármore Bronze Armani. A superfície marcante desfaz o óbvio e traz o contraste do marrom escuro e veios em tonalidades mais claras.

A estética impecável, o amplo formato das peças e a nobreza dos acabamentos reforçam a autenticidade do mármore e são um convite a uma atmosfera de requinte.

*The inspiration for the Marble Sorrento Series comes from the earthy hue of Bronze Armani marble. The striking surface undoes the obvious and brings the contrast of dark brown and veins in lighter shades. The impeccable aesthetics, the large format of the pieces, and the nobility of the finishes reinforce the authenticity of the marble and are an invitation to an atmosphere of refinement.*

*La inspiración para la serie Marble Sorrento proviene del tono terroso del mármol Bronze Armani. La llamativa superficie deshace lo evidente y aporta el contraste de marrón oscuro y vetas en tonos más claros. La estética impecable, el gran formato de las piezas y la nobleza de los acabados refuerzan la autenticidad del mármol y son una invitación a un ambiente de refinamiento.*



**LM MIRROR BLACK LP**  
**60X120 R 7MM**  
 ROC04DB00031 | 59,5X119,5  
 23 27/64"X47 3/64"  
 G4 V3

A Série Mirror buscou inspiração no mármore clássico. A superfície marcante desfaz o óbvio e traz o contraste do fundo escuro com veios mais claros, em tons de cinza e nuances de ocre.

A estética impecável, a sofisticação do acabamento lapado e o amplo formato das peças reforçam a autenticidade do mármore e são um convite a uma atmosfera de requinte.

*The Mirror Series drew inspiration from Classic Marble. The striking surface undoes the obvious and contrasts the dark background with lighter veins, in gray tones and ochre nuances. The impeccable aesthetics, the sophistication of the lapado finish, and the large format of the pieces reinforce the authenticity of the marble and are an invitation to an atmosphere of refinement.*

*La serie Mirror se inspiró en Classic Marble. La llamativa superficie deshace lo evidente y contrasta el fondo oscuro con vetas más claras, en tonos grises y matices ocre. La estética impecable, la sofisticación del acabado lapado y el gran formato de las piezas refuerzan la autenticidad del mármol y son una invitación a un ambiente de refinamiento.*



RV NAVONA WIND MT 40X120 R

A textura atemporal do Mármore Travertino é reproduzida em toda sua plenitude pela Série Navona. O mármore italiano, reverenciado há milhares de anos, transita entre diversos estilos, do clássico ao contemporâneo. É a escolha perfeita para projetos atemporais e longevos. As lâminas SuperFormatos com dimensões que impressionam podem ser utilizadas em pisos ou paredes, além de tampos e bancadas.

A diversidade de acabamentos de superfície e a riqueza de detalhes alcançadas com alta tecnologia trazem versatilidade aos projetos. Disponíveis nas versões ABS, mate e polida podem ser aplicadas em ambientes com diferentes necessidades de uso com juntas mínimas de assentamento, inclusive em áreas externas, que evidenciam o aspecto da pedra natural.



**LM NAVONA MC  
120X120 R**  
F9301E899 | 119,5X119,5  
47 3/64"X47 3/64"  
G4 V3

**LM NAVONA ABS  
120X120 R**  
F9302E899 | 119,5X119,5  
47 3/64"X47 3/64"  
G5 V3

**LM NAVONA MT  
120X120 R**  
F9300E899 | 119,5X119,5  
47 3/64"X47 3/64"  
G5 V3



**LM NAVONA MT  
100X200 R**  
ROC042400051  
100X200  
39 4/10"X78 8/10"  
G5 V3



**RV NAVONA WIND MT  
40X120 R**  
ROC125800021  
40X120  
15 3/4"X47 1/4"  
G1 V3




**LM NAVONA MT  
120X250 R**  
F9300MR99 | 119,5X250  
47 3/64"X98 27/64"  
G5 V3

**LM NAVONA MC  
120X250 R**  
F9301MR99 | 119,5X250  
47 3/64"X98 27/64"  
G5 V3

*The timeless texture of Travertine Marble is reproduced in all its fullness by the Navona Series. Italian marble, revered for thousands of years, moves between different styles, ranging from classic to contemporary. It is the perfect choice for timeless and long-lasting projects. SuperSizes slabs with impressive dimensions can be used on floors or walls, as well as countertops and countertops. The diversity of surface finishes and the richness of details achieved with high technology bring versatility to projects. Available in ABS, matt, and polished versions, they can be applied in environments with different needs for use with minimal laying joints, including in external areas, which show the appearance of natural stone.*

*La textura atemporal del Mármore Travertino es reproducida en toda su plenitud por la Serie Navona. El mármol italiano, venerado durante miles de años, se mueve entre diferentes estilos, que van desde el clásico hasta el contemporáneo. Es la elección perfecta para proyectos atemporales y duraderos. Las láminas SuperFormatos con impresionantes dimensiones se pueden utilizar en suelos o paredes, así como en encimeras y mostradores. La diversidad de acabados superficiales y la riqueza de detalles lograda con alta tecnología aportan versatilidad a los proyectos. Disponibles en las versiones ABS, Mate y Pulido, pueden aplicarse en ambientes con diferentes necesidades de uso con mínimas juntas de colocación, incluso en zonas exteriores, que muestran el aspecto de la piedra natural.*



**LM NERO MARQUINA MC**  
**120X250 R**  
 ROC042300061 | 119,5X250  
 47 1/4"X98 27/64"  
 G3 V2

O Mármore Nero Marquina é um dos mármore mais nobres encontrados na natureza, extraído no norte da Espanha na região de Markina. Sua nobreza inspirou a concepção da Série que retrata o contraste dos veios brancos delgados e contínuos sobre um fundo preto absoluto e surpreende pela naturalidade.

O brilho ímpar da tecnologia Micro Crystal impressiona pelo requinte e torna o desenho mais nítido, além de dar profundidade aos veios. O SuperFormato valoriza a textura natural e torna possível seu uso em projetos de movelaria, além dos usos convencionais nos projetos de arquitetura.


*Nero Marquina Marble is one of the noblest marbles found in nature, mined in northern Spain in the Markina region. Its nobility inspired the conception of the Series that portrays the contrast of thin and continuous white veins on an absolute black background and surprises by its naturalness. The unique brightness of the Micro Crystal technology impresses with its refinement and makes the drawing clearer, in addition to adding depth to the veins; the SuperSize slab values the natural texture and makes it possible to use it in furniture projects, in addition to conventional uses in architectural projects.*

*El Mármol Nero Marquina es uno de los mármoles más nobles que se encuentran en la naturaleza, extraído en el norte de España en la comarca de Markina. Su nobleza inspiró la concepción de la Serie que retrata el contraste de finas y continuas vetas blancas sobre un fondo negro absoluto y sorprende por su naturalidad. El brillo único de la tecnología Micro Crystal impresiona por su finura y hace más claro el dibujo, además de añadir profundidad a las vetas; láminas SuperFormatos valora la textura natural y posibilita su uso en proyectos de mobiliario, además de los usos convencionales en proyectos arquitectónicos.*





LM PANTHEON MC 100X200 R | LM PANTHEON ST 120X120 R



**LM PANTHEON ST**  
**120X120 R**  
F9400E899 | 119,5X119,5  
47 3/64"X47 3/64"  
G5 V3


**LM PANTHEON MC**  
**120X120 R**  
F9401E899 | 119,5X119,5  
47 3/64"X47 3/64"  
G4 V3



**LM PANTHEON MC**  
**100X200 R**  
ROC042400061 | 100x200  
39 4/10"X78 8/10"  
G5 V3



**LM PANTHEON ST**  
**100X200 R**  
ROC042400071 | 100X200  
39 4/10"X78 8/10"  
G5 V3



**LM PANTHEON ST**  
**120X250 R**  
F9400MR99 | 119,5X250  
47 3/64"X98 27/64"  
G5 V3

**LM PANTHEON MC**  
**120X250 R**  
F9401MR99 | 119,5X250  
47 3/64"X98 27/64"  
G5 V3

O mármore branco é um dos grandes clássicos da arquitetura e inspiração para projetos atemporais. As lâminas SuperFormatos da Série Phanteon, com fundo na cor branca e abundantes veios acinzentados, apresentam duas versões de acabamento: Micro Crystal com brilho intenso e Soft Touch, com toque de seda.

Assim como todos os SuperFormatos Roca, podem ser aplicados em pisos ou paredes, além de tampos e bancadas. O acabamento retificado das bordas permite a aplicação com juntas mínimas, quase imperceptíveis, reforçando o aspecto da pedra natural.

White marble is one of the great classics of architecture and an inspiration for timeless projects. The Phanteon Series SuperSizes slabs, with a white background and abundant gray veins, have two finishing versions: Micro Crystal with an intense shine and Soft Touch, with a silk touch. Like all Roca SuperSizes, they can be applied to floors or walls, as well as worktops and countertops. The rectified finish of the edges allows application with minimal, almost imperceptible joints, reinforcing the appearance of the natural stone.

El mármol blanco es uno de los grandes clásicos de la arquitectura y una inspiración para proyectos atemporales. Las láminas SuperFormatos de la Serie Phanteon, con fondo blanco y abundantes vetas grises, tienen dos versiones de acabado: Micro Crystal con un brillo intenso y Soft Touch, con un tacto sedoso. Como todos los Roca SuperFormatos, se pueden aplicar en suelos o paredes, así como en encimeras y bancadas. El acabado Rectificado de los cantos permite su aplicación con juntas mínimas, casi imperceptibles, reforzando el aspecto de la piedra natural.



**LM PULPIS INTENSE MC  
100X200 R**  
FOH02ZF02 | 100X200  
39 3/8"X78 47/64"  
G4 V3



**LM PULPIS INTENSE MT  
100X200 R**  
FOH01ZF02 | 100X200  
39 3/8"X78 47/64"  
G4 V3

**LM PULPIS INTENSE MT  
120X120 R**  
ROC04DO00241 | 119,5X119,5  
47 1/4"X47 1/4"  
G4 V3



**LM PULPIS INTENSE MC  
120X120 R**  
ROC04DO00251 | 119,5X119,5  
47 1/4"X47 1/4"  
G4 V3

Símbolo de elegância e objeto de desejo venerado por arquitetos, o mármore é fonte de inspiração por sua estética atemporal e versatilidade de uso. A Série Pulpis Intense reproduz com perfeição toda delicadeza e imponência da pedra natural. A superfície explora as nuances cromáticas do cinza com delicados veios claros que percorrem toda a superfície das peças, trazendo movimento e personalidade aos projetos.

*A symbol of elegance and an object of desire revered by architects, marble is a source of inspiration for its timeless aesthetics and versatility of use. The Pulpis Intense Series perfectly reproduces all the delicacy and majesty of natural stone. The surface explores the chromatic nuances of gray with delicate light veins that run across the entire surface of the pieces, bringing movement and personality to the projects.*

*Símbolo de elegancia y objeto de deseo venerado por los arquitectos, el mármol es una fuente de inspiración por su estética atemporal y su versatilidad de uso. La Serie Pulpis Intense reproduce a la perfección toda la delicadeza y majestuosidad de la piedra natural. La superficie explora los matices cromáticos del gris con delicadas vetas de luz que recorren toda la superficie de las piezas aportando movimiento y personalidad a los proyectos.*



LM SILVER RIVER MT 120X250 R | LM FULMINE MC 160X320 R

LANÇAMENTO  
2023

LÂMINAS 7mm  
SUPER  
FORMATOS



**LM SILVER RIVER MT**  
**120X250 R**

ROC042300081 | 119,5X250  
47 1/4"X98 27/64"  
G5 V2

**LM SILVER RIVER MC**  
**120X250 R**

ROC042300091 | 119,5X250  
47 1/4"X98 27/64"  
G5 V2

Os mármore originários da Turquia estão entre os mais desejados do mundo. Em tonalidades de cinza com sombras marrons e veios escuros percorrendo a superfície das lâminas, a Série Silver River apresenta uma reprodução sublime da pedra natural. A aplicação do carving sobre a estampa mate cria pontos de luz em baixo relevo, enquanto o brilho da versão Micro Crystal realça e dá profundidade aos desenhos.

O SuperFormato e o alto desempenho dos porcelanatos trazem versatilidade de aplicação e permitem que sejam utilizados para revestir superfícies que vão além dos pisos e paredes, como painéis e bancadas, entre outros usos antes restritos às marmorarias.

*Marbles from Turkey are among the most desired in the world. In shades of gray with brown shadows and dark veins running through the surface of the slabs, the Silver River Series presents a sublime reproduction of natural stone. The application of carving on the matt print creates points of light in low relief, while the shine of the Micro Crystal version enhances and gives depth to the designs. The SuperSize and High-performance porcelain tiles bring application versatility and allow them to be used to cover surfaces that go beyond floors and walls, such as panels and countertops, among other uses previously restricted to marble shops.*

*Los mármoles de Turquía se encuentran entre los más deseados del mundo. En tonos grises con sombras marrones y vetas oscuras que recorren la superficie de las láminas, la Serie Silver River presenta una sublime reproducción de la piedra natural. La aplicación de tallado en el estampado Mate crea puntos de luz en bajo Relieve, mientras que el brillo de la versión Micro Crystal realza y da profundidad a los diseños. Los revestimientos porcelánicos SuperFormato y Alto rendimiento aportan versatilidad de aplicación y permiten revestir superficies que van más allá de suelos y paredes, como paneles y encimeras, entre otros usos antes reservados a las marmorarias.*



**LM TERRAIN ABS**  
**120X120 R**  
 ROC04DO00281 | 119,5X119,5  
 47 1/4"X47 1/4"  
 G5 V2

**LM TERRAIN MT**  
**120X120 R**  
 ROC04DO00291 | 119,5X119,5  
 47 1/4"X47 1/4"  
 G5 V2

Os porcelanatos da Série Terrain foram inspirados na textura artesanal da argila prensada. Inicialmente o piso de terracota era utilizado em adegas para manter a temperatura interna, depois passou a ser utilizado em toda a casa, especialmente em áreas rurais. Um retorno às origens sob um olhar contemporâneo deu uma nova perspectiva para a textura, reproduzida em lâminas de porcelanato SuperFormato em duas versões de acabamento: mate e ABS.

A aplicação do carving na versão mate cria pontos de brilho em baixo relevo, evidenciando as pequenas partículas do desenho, além de oferecer calor e aconchego para áreas internas. Já a versão ABS proporciona mais segurança a espaços externos como calçadas, decks e rampas. Diferentes acabamentos com a mesma textura possibilitam integrar visualmente áreas internas e externas com um piso de estética única.

*Terrain Series porcelain tiles were inspired by the handmade texture of pressed clay. Initially, terracotta flooring was used in cellars to maintain the internal temperature, later it was used throughout the house, especially in rural areas. A return to the origins under a contemporary look gave a new perspective to the texture, reproduced in SuperSize porcelain slabs in two finishing versions: matt and ABS. The application of carving in the matt version creates points of brightness in low relief, highlighting the small particles of the design, in addition to offering warmth and coziness to internal areas. The ABS version provides more safety to external spaces such as sidewalks, decks, and ramps. Different finishes with the same texture make it possible to visually integrate internal and external areas with a floor of unique aesthetics.*

*Los revestimientos porcelánicos de la Serie Terrain se inspiraron en la textura artesanal de la arcilla prensada. Inicialmente, el piso de terracota se usó en los sótanos para mantener la temperatura interna, luego se usó en toda la casa, especialmente en las zonas rurales. Una vuelta a los orígenes bajo una mirada contemporánea dio una nueva perspectiva a la textura, reproducida en láminas de porcelánico SuperFormato en dos versiones de acabado: Mate y ABS. La aplicación de tallado en la versión Mate crea puntos de brillo en bajo Relieve, resaltando las pequeñas partículas del diseño, además de ofrecer calidez y calidez a las zonas internas. La versión ABS brinda más seguridad a los espacios externos como aceras, cubiertas y rampas. Diferentes acabados con una misma textura permiten integrar visualmente los espacios internos y externos con un piso de estética única.*

LM TERRAIN MT 120X120 R



	LANÇAMENTO 2023		LANÇAMENTO 2023	
<b>PS UNO BLACK MT 20X20</b> F77012016   19,8X19,8 7 5/16"X7 5/16" PEI2 V2	<b>PG UNO WHITE MT 20X20</b> ROC070S00891   19,87X19,87 7 7/8"X7 7/8" G4 V1	<b>PG UNO WHITE MT 20X23</b> ROC074900041   19,85X22,93 7 9/10"X9 1/20" G4 V1		
<b>PS UNO EDGE MT 20X20</b> F77012099   19,8X19,8 7 5/16"X7 5/16" PEI2 V2	<b>PS UNO FOLD MT 20X20</b> F77022099   19,8X19,8 7 5/16"X7 5/16" PEI2 V2	<b>PS UNO FRAME MT 20X20</b> F77062099   19,8X19,8 7 5/16"X7 5/16" PEI4 V2	<b>PS UNO GATE MT 20X20</b> F77052099   19,8X19,8 7 5/16"X7 5/16" PEI4 V2	
<b>PS UNO GRAY MT 20X20</b> F77012002   19,8X19,8 7 5/16"X7 5/16" PEI4 V2	<b>PS UNO LINE MT 20X20</b> F77032099   19,8X19,8 7 5/16"X7 5/16" PEI2 V2	<b>PS UNO STRIP MT 20X20</b> F77042099   19,8X19,8 7 5/16"X7 5/16" PEI2 V2	<b>PS UNO WHITE MT 20X20</b> F77012001   19,8X19,8 7 5/16"X7 5/16" PEI5 V2	

A Série Uno foi inspirada nos clássicos ladrilhos hidráulicos. Os revestimentos trazem jovialidade aos espaços. Com design descolado e uma paleta de cores neutras e minimalistas, são apresentados em diversos padrões geométrico que permitem uma infinidade de composições.

*The Uno Series was inspired by the classic hydraulic tiles. Tiles bring joviality to spaces. With a funky design and a palette of neutral and minimalist colors, they are presented in different geometric patterns that allow for an infinite number of compositions.*

*La Serie Uno se inspiró en los clásicos revestimientos hidráulicos. Los revestimientos aportan jovialidad a los espacios. Con un diseño funky y una paleta de colores neutros y minimalistas, se presentan en diferentes patrones geométricos que permiten infinidad de composiciones.*

# INFORMAÇÕES TÉCNICAS/LANÇAMENTOS

SÉRIE	CÓDIGO	TIPO	DESCRIÇÃO	FORMATO	POLEGADAS	JUNT.(mm)	m²/PAL	CX/PAL	m²/CX	pc/CX	pc/PCT	ESP.(mm)	ABS/ÁGUA	G.ABS	EPU	R.A.T.O.	LIMP	RES. M.	R.FLEXÃO	RRJ/P	MOHS	C. ATRITO	BORDA	GU	VAR. TON.	FACES
ABSOLUTE	ROC04C20001	PORCELANATO ESMALTADO	LM ABSOLUTE BROWN POL 90X90R 7MM	89,5X89,5	35 7/16"X35 7/16"	1,00	105,60	44	2,40	3	156	7,00	≤ 0,5%	Bla	≤ 0,1 mm/m	GA/GLB	F	5	MEDIA ≥ 35 / INDIVIDUAL ≥ 32	≥ 700 N	-	< 0,40 ÁREAS INTERNAS	RETIFICADO	G3	V3	8
AMBAR	ROC04C20002	PORCELANATO ESMALTADO	LM AMBAR BLACK POL 90X90 R 7MM	89,5X89,5	35 7/16"X35 7/16"	1,00	105,60	44	2,40	3	157	7,00	≤ 0,5%	Bla	≤ 0,1 mm/m	GA/GLB	F	5	MEDIA ≥ 35 / INDIVIDUAL ≥ 32	≥ 700 N	NÃ	< 0,40 ÁREAS INTERNAS	RETIFICADO	G3	V3	9
ATHEA	ROC04240001	PORCELANATO ESMALTADO	LM ATHEA MC 100X200 R	100X200	39 4/10"X78 8/10"	2,00	88,00	44	2,00	1	79	7,00	≤ 0,5%	Bla	≤ 0,1 mm/m	GA/GLB	F	5	MEDIA ≥ 35 / INDIVIDUAL ≥ 32	≥ 700 N	3	< 0,40 ÁREAS INTERNAS	RETIFICADO	G5	V3	4
ATHEA	ROC04240002	PORCELANATO ESMALTADO	LM ATHEA ST 100X200 R	100X200	39 4/10"X78 8/10"	2,00	88,00	44	2,00	1	80	7,00	≤ 0,5%	Bla	≤ 0,1 mm/m	GA/GLB	F	5	MEDIA ≥ 35 / INDIVIDUAL ≥ 32	≥ 700 N	3	< 0,40 ÁREAS INTERNAS	RETIFICADO	G5	V3	4
ATHOL	ROC070S0090	PISO GRES	PG ATHOL MUSGO MT 20X20 7MM	19,87X19,87	7 7/8"X7 7/8"	3,00	107,20	80	1,34	34	105	7,00	0,5% ≤ AA ≤ 3,0%	Bib	≤ 0,3 mm/m	GA/GLB	F	5	MEDIA ≥ 30 / INDIVIDUAL ≥ 27	≥ 700 N	3	≥ 0,40 GRIP	BOLD	G4	V4	20
ATHOL	ROC070S0091	PISO GRES	PG ATHOL PETROLEO MT 20X20 7MM	19,87X19,87	7 7/8"X7 7/8"	3,00	107,20	80	1,34	34	106	7,00	0,5% ≤ AA ≤ 3,0%	Bib	≤ 0,3 mm/m	GA/GLB	F	5	MEDIA ≥ 30 / INDIVIDUAL ≥ 27	≥ 700 N	4	≥ 0,40 GRIP	BOLD	G4	V4	20
ATHOL	ROC07490001	PISO GRES	PG ATHOL MUSGO MT 20X23 7MM	19,85X22,93	7 9/10"X9 1/20"	3,00	67,80	60	1,13	33	109	7,00	0,5% ≤ AA ≤ 3,0%	Bib	≤ 0,3 mm/m	GA/GLB	F	5	MEDIA ≥ 30 / INDIVIDUAL ≥ 27	≥ 700 N	4	≥ 0,40 GRIP	BOLD	G4	V4	20
ATHOL	ROC07490002	PISO GRES	PG ATHOL PETROLEO MT 20X23 7MM	19,85X22,93	7 9/10"X9 1/20"	3,00	67,80	60	1,13	33	110	7,00	0,5% ≤ AA ≤ 3,0%	Bib	≤ 0,3 mm/m	GA/GLB	F	5	MEDIA ≥ 30 / INDIVIDUAL ≥ 27	≥ 700 N	3	≥ 0,40 GRIP	BOLD	G4	V4	20
BRECCIA CAPRAIA	ROC04230001	PORCELANATO ESMALTADO	LM BRECCIA CAPRAIA MC 120X250 R	119,5X250	47 1/4"X98 27/64"	2,00	89,70	30	2,99	1	86	7,00	≤ 0,5%	Bla	≤ 0,1 mm/m	GA/GLA	F	5	MEDIA ≥ 35 / INDIVIDUAL ≥ 32	≥ 700 N	3	< 0,40 ÁREAS INTERNAS	RETIFICADO	G5	V2	4
BRECCIA CAPRAIA	ROC04230002	PORCELANATO ESMALTADO	LM BRECCIA CAPRAIA ST 120X250 R	119,5X250	47 1/4"X98 27/64"	2,00	89,70	30	2,99	1	88	7,00	≤ 0,5%	Bla	≤ 0,1 mm/m	GA/GLB	F	5	MEDIA ≥ 35 / INDIVIDUAL ≥ 32	≥ 700 N	-	< 0,40 ÁREAS INTERNAS	RETIFICADO	G5	V3	4
CALACATA GOLD	ROC04DI0001	PORCELANATO ESMALTADO	LM CALACATA GOLD MT 90X90 R 7MM	89,5X89,5	35 7/16"X35 7/16"	1,00	105,60	44	2,40	3	152	7,00	≤ 0,5%	Bla	≤ 0,1 mm/m	GA/GLB	F	5	MEDIA ≥ 35 / INDIVIDUAL ≥ 32	≥ 700 N	NÃ	< 0,40 ÁREAS INTERNAS	RETIFICADO	G5	V3	6
CALACATA GOLD	ROC04C20003	PORCELANATO ESMALTADO	LM CALACATA GOLD POL 90X90 R 7MM	89,5X89,5	35 7/16"X35 7/16"	1,00	105,60	44	2,40	3	158	7,00	≤ 0,5%	Bla	≤ 0,1 mm/m	GA/GLB	F	5	MEDIA ≥ 35 / INDIVIDUAL ≥ 32	≥ 700 N	3	< 0,40 ÁREAS INTERNAS	RETIFICADO	G5	V3	6
CALACATA LIGHT	ROC04DB0001	PORCELANATO ESMALTADO	LM CALACATALIGHT POL 60X120R 7MM	59,5X119,5	23 27/64"X47 3/64"	1,00	74,55	35	2,13	3	38	7,00	≤ 0,5%	Bla	≤ 0,1 mm/m	GA/GLB	F	5	MEDIA ≥ 35 / INDIVIDUAL ≥ 32	≥ 700 N	-	< 0,40 ÁREAS INTERNAS	RETIFICADO	G5	V3	9
CALACATA LIGHT	ROC04DJ0001	PORCELANATO ESMALTADO	LM CALACATA LIGHT MT 60X120R 7MM	59,5X119,5	23 27/64"X47 3/64"	1,00	74,55	35	2,13	3	40	7,00	≤ 0,5%	Bla	≤ 0,1 mm/m	GA/GLB	F	5	MEDIA ≥ 35 / INDIVIDUAL ≥ 32	≥ 700 N	-	< 0,40 ÁREAS INTERNAS	RETIFICADO	G5	V3	9
CALACATA LIGHT	ROC070S0092	PISO GRES	PG CALACATA LIGHT MT 20X20 7MM	19,87X19,87	7 7/8"X7 7/8"	3,00	107,20	80	1,34	34	107	7,00	0,5% ≤ AA ≤ 3,0%	Bib	≤ 0,3 mm/m	GA/GLB	F	5	MEDIA ≥ 30 / INDIVIDUAL ≥ 27	≥ 700 N	NÃ	≥ 0,40 GRIP	BOLD	G5	V3	36
CALACATA LIGHT	ROC07490003	PISO GRES	PG CALACATA LIGHT POL 20X23 7MM	19,85X22,93	7 9/10"X9 1/20"	3,00	67,80	60	1,13	33	111	7,00	0,5% ≤ AA ≤ 3,0%	Bib	≤ 0,3 mm/m	GA/GLB	F	5	MEDIA ≥ 30 / INDIVIDUAL ≥ 27	≥ 700 N	4	≥ 0,40 GRIP	BOLD	G5	V3	36
CALACATA LIGHT	ROC08670002	PORCELANATO ESMALTADO	PP CALACATALIGHT CUBIC MT 30X60R	30X60	11 13/16"X23 5/8"	1,00	34,56	48	0,72	4	113	18,00	≤ 0,5%	Bla	≤ 0,1 mm/m	GA/GLB	F	5	MEDIA ≥ 35 / INDIVIDUAL ≥ 32	≥ 1300 N	-	Não se aplica	RETIFICADO	G5	V3	18
CALACATA LIGHT	ROC12W20001	REVESTIMENTO PARA PAREDE	RV CALACATALIGHT VTG MT 30X90,2R	30X90,2	11 13/16"X35 33/64"	1,00	47,52	44	1,08	4	120	11,00	≥ 20%	BIII	≤ 0,5 mm/m	GA/GLB	F	5	≥ 12 N/mm²	≥ 600 N	3	Não se aplica	RETIFICADO	G1	V3	9
CALACATA LIGHT	ROC04DI0002	PORCELANATO ESMALTADO	LM CALACATA LIGHT MT 90X90 R 7MM	89,5X89,5	35 7/16"X35 7/16"	1,00	105,60	44	2,40	3	153	7,00	≤ 0,5%	Bla	≤ 0,1 mm/m	GA/GLB	F	5	MEDIA ≥ 35 / INDIVIDUAL ≥ 32	≥ 700 N	3	< 0,40 ÁREAS INTERNAS	RETIFICADO	G5	V3	9
CALACATA LIGHT	ROC04C20004	PORCELANATO ESMALTADO	LM CALACATA LIGHT POL 90X90R 7MM	89,5X89,5	35 7/16"X35 7/16"	1,00	105,60	44	2,40	3	159	7,00	≤ 0,5%	Bla	≤ 0,1 mm/m	GA/GLB	F	5	MEDIA ≥ 35 / INDIVIDUAL ≥ 32	≥ 700 N	3	< 0,40 ÁREAS INTERNAS	RETIFICADO	G5	V3	9
CEPPO DI GRE	F4702E8021	PORCELANATO ESMALTADO	LM CEPPO DI GRE ABS 120X120 R	119,5X119,5	47 1/4"X47 1/4"	1,00	91,20	32	2,85	2	115	7,00	≤ 0,5%	Bla	≤ 0,1 mm/m	GA/GLB	F	5	MEDIA ≥ 35 / INDIVIDUAL ≥ 32	≥ 700 N	3	≥ 0,40 ABS	RETIFICADO	G5	V3	8
DESERT	ROC04D00022	PORCELANATO ESMALTADO	LM DESERT ABS 120X120 R	119,5X119,5	47 1/4"X47 1/4"	1,00	91,20	32	2,85	2	34	7,00	≤ 0,5%	Bla	≤ 0,1 mm/m	GA/GLB	F	5	MEDIA ≥ 35 / INDIVIDUAL ≥ 32	≥ 700 N	3	≥ 0,40 ABS	RETIFICADO	G6	V2	9
DESERT	ROC04D00023	PORCELANATO ESMALTADO	LM DESERT MT 120X120 R	119,5X119,5	47 1/4"X47 1/4"	1,00	91,20	32	2,85	2	35	7,00	≤ 0,5%	Bla	≤ 0,1 mm/m	GA/GLA	F	5	MEDIA ≥ 35 / INDIVIDUAL ≥ 32	≥ 700 N	NÃ	< 0,40 ÁREAS INTERNAS	RETIFICADO	G5	V2	9
DESERT	ROC12580001	REVESTIMENTO PARA PAREDE	RV DESERT NILO MT 40X120 R	40X120	15 3/4"X47 1/4"	1,00	38,40	40	0,96	2	121	15,30	≥ 20%	BIII	≤ 0,5 mm/m	GA/GLB	F	5	≥ 12 N/mm²	≥ 600 N	-	Não se aplica	RETIFICADO	G1	V2	12
GRAN CALACATA	ROC048B0005	PORCELANATO ESMALTADO	LM GRAN CALACATA MT 160X160 R	160X160	62 7/8"X62 7/8"	2,00	76,80	30	2,56	1	50	7,00	≤ 0,5%	Bla	≤ 0,1 mm/m	GA/GLA	F	5	MEDIA ≥ 35 / INDIVIDUAL ≥ 32	≥ 700 N	-	< 0,40 ÁREAS INTERNAS	RETIFICADO	G5	V2	6
GRAN CALACATA	ROC048B0006	PORCELANATO ESMALTADO	LM GRAN CALACATA MC 160X160 R	160X160	62 7/8"X62 7/8"	2,00	76,80	30	2,56	1	51	7,00	≤ 0,5%	Bla	≤ 0,1 mm/m	GA/GLA	F	5	MEDIA ≥ 35 / INDIVIDUAL ≥ 32	≥ 700 N	3	< 0,40 ÁREAS INTERNAS	RETIFICADO	G5	V2	6
GRAN CALACATA	ROC048D0001	PORCELANATO ESMALTADO	LM GRAN CALACATA MT 160X320 R	160X320	62 7/8"X62 7/8"	2,00	76,80	15	5,12	1	66	7,00	≤ 0,5%	Bla	≤ 0,1 mm/m	GA/GLA	F	5	MEDIA ≥ 35 / INDIVIDUAL ≥ 32	≥ 700 N	-	< 0,40 ÁREAS INTERNAS	RETIFICADO	G5	V2	3
GRAN CALACATA	ROC048D0002	PORCELANATO ESMALTADO	LM GRAN CALACATA MC 160X320 R	160X320	62 7/8"X62 7/8"	2,00	76,80	15	5,12	1	67	7,00	≤ 0,5%	Bla	≤ 0,1 mm/m	GA/GLA	F	5	MEDIA ≥ 35 / INDIVIDUAL ≥ 32	≥ 700 N	-	< 0,40 ÁREAS INTERNAS	RETIFICADO	G5	V2	3
KORONIS	ROC048B0008	PORCELANATO ESMALTADO	LM KORONIS MT 160X160 R	160X160	62 7/8"X62 7/8"	2,00	76,80	30	2,56	1	52	7,00	≤ 0,5%	Bla	≤ 0,1 mm/m	GA/GLA	F	5	MEDIA ≥ 35 / INDIVIDUAL ≥ 32	≥ 700 N	-	< 0,40 ÁREAS INTERNAS	RETIFICADO	G5	V1	1
KORONIS	ROC048B0009	PORCELANATO ESMALTADO	LM KORONIS MC 160X160 R	160X160	62 7/8"X62 7/8"	2,00	76,80	30	2,56	1	53	7,00	≤ 0,5%	Bla	≤ 0,1 mm/m	GA/GLA	F	5	MEDIA ≥ 35 / INDIVIDUAL ≥ 32	≥ 700 N	-	< 0,40 ÁREAS INTERNAS	RETIFICADO	G5	V1	1
KORONIS	ROC048D0003	PORCELANATO ESMALTADO	LM KORONIS MT 160X320 R	160X320	62 7/8"X62 7/8"	2,00	76,80	15	5,12	1	68	7,00	≤ 0,5%	Bla	≤ 0,1 mm/m	GA/GLA	F	5	MEDIA ≥ 35 / INDIVIDUAL ≥ 32	≥ 700 N	3	< 0,40 ÁREAS INTERNAS	RETIFICADO	G5	V1	1
KORONIS	ROC048D0004	PORCELANATO ESMALTADO	LM KORONIS MC 160X320 R	160X320	62 7/8"X62 7/8"	2,00	76,80	15	5,12	1	69	7,00	≤ 0,5%	Bla	≤ 0,1 mm/m	GA/GLA	F	5	MEDIA ≥ 35 / INDIVIDUAL ≥ 32	≥ 700 N	-	< 0,40 ÁREAS INTERNAS	RETIFICADO	G5	V1	1
KRONOS	ROC048B0010	PORCELANATO ESMALTADO	LM KRONOS CONCRETE ABS 160X160 R	160X160	62 7/8"X62 7/8"	2,00	76,80	30	2,56	1	54	7,00	≤ 0,5%	Bla	≤ 0,1 mm/m	GA/GLB	F	5	MEDIA ≥ 35 / INDIVIDUAL ≥ 32	≥ 700 N	3	≥ 0,40 ABS	RETIFICADO	G5	V2	4
KRONOS	ROC048B0011	PORCELANATO ESMALTADO	LM KRONOS OFF WHITE ABS 160X160R	160X160	62 7/8"X62 7/8"	2,00	76,80	30	2,56	1	55	7,00	≤ 0,5%	Bla	≤ 0,1 mm/m	GA/GLB	F	5	MEDIA ≥ 35 / INDIVIDUAL ≥ 32	≥ 700 N	-	≥ 0,40 ABS	RETIFICADO	G5	V2	4
KRONOS	ROC048B0012	PORCELANATO ESMALTADO	LM KRONOS GREIGE ABS 160X160 R	160X160	62 7/8"X62 7/8"	2,00	76,80	30	2,56	1	57	7,00	≤ 0,5%	Bla	≤ 0,1 mm/m	GA/GLB	F	5	MEDIA ≥ 35 / INDIVIDUAL ≥ 32	≥ 700 N	-	≥ 0,40 ABS	RETIFICADO	G5	V2	4
KRONOS	ROC048B0013	PORCELANATO ESMALTADO	LM KRONOS CONCRETE MT 160X160 R	160X160	62 7/8"X62 7/8"	2,00	76,80	30	2,56	1	58	7,00	≤ 0,5%	Bla	≤ 0,1 mm/m	GA/GLA	F	5	MEDIA ≥ 35 / INDIVIDUAL ≥ 32	≥ 700 N	-	≥ 0,40 GRIP	RETIFICADO	G3	V2	4
KRONOS	ROC048B0014	PORCELANATO ESMALTADO	LM KRONOS OFF WHITE MT 160X160 R	160X160	62 7/8"X62 7/8"	2,00	76,80	30	2,56	1	59	7,00	≤ 0,5%	Bla	≤ 0,1 mm/m	GA/GLA	F	5	MEDIA ≥ 35 / INDIVIDUAL ≥ 32	≥ 700 N	-	≥ 0,40 GRIP	RETIFICADO	G3	V2	4
KRONOS	ROC048B0015	PORCELANATO ESMALTADO	LM KRONOS GREIGE MT 160X160 R	160X160	62 7/8"X62 7/8"	2,00	76,80	30	2,56	1	60	7,00	≤ 0,5%	Bla	≤ 0,1 mm/m	GA/GLA	F	5	MEDIA ≥ 35 / INDIVIDUAL ≥ 32	≥ 700 N	-	≥ 0,40 GRIP	RETIFICADO	G3	V2	4
KRONOS	ROC048D0005	PORCELANATO ESMALTADO	LM KRONOS CONCRETE MT 160X320 R	160X320	62 7/8"X125 7/8"	2,00	76,80	15	5,12	1	70	7,00	≤ 0,5%	Bla	≤ 0,1 mm/m	GA/GLA	F	5	MEDIA ≥ 35 / INDIVIDUAL ≥ 32	≥ 700 N	-	≥ 0,40 GRIP	RETIFICADO	G3	V2	2
KRONOS	ROC048D0006	PORCELANATO ESMALTADO	LM KRONOS OFF WHITE MT 160X320 R	160X320	62 7/8"X125 7/8"	2,00	76,80	15	5,12	1	71	7,00	≤ 0,5%	Bla	≤ 0,1 mm/m	GA/GLA	F	5	MEDIA ≥ 35 / INDIVIDUAL ≥ 32	≥ 700 N	-	≥ 0				

## GRUPOS DE UTILIZAÇÃO | USAGES GROUP | GRUPOS DE UTILIZACIÓN

- G1** G1 - Uso exclusivo em paredes.  
Exclusive for walls. | Uso exclusivo en paredes.
- G2** G2 - Uso em banheiros e quartos residenciais.  
Residential use only. Indicated to bathrooms and bedrooms.  
Uso en baños y cuartos residenciales.
- G3** G3 - Uso em dependências residenciais sem comunicação com áreas externas.  
Residential use only. Indicated to internal areas without link to outside.  
Uso en dependencias residenciales sin comunicación con áreas externas.
- G4** G4 - Uso em todas as dependências residenciais.  
Indicated to all residential areas. | Uso en todas las dependencias residenciales.
- G5** G5 - Uso em todas as dependências residenciais e ambientes comerciais de tráfego médio.  
Residential use and comercial areas with light traffic.  
Uso en todos los espacios públicos y privados con trafico moderado.
- G6** G6 - Uso em todas as dependências residenciais e ambientes comerciais de tráfego intenso.  
Residential use and commercial areas with high traffic.  
Uso en todos los espacios públicos y privados con trafico intenso.

## PISOS - CLASSES DE VARIAÇÃO DE TONALIDADE

FLOOR TILES - SHADE VARIATIONS CLASS | PISOS - CLASES DE VARIACIÓN DE TONALIDAD

- V1** V1 - APARÊNCIA UNIFORME - Diferenças mínimas entre as peças.  
UNIFORM APPEARANCE - Minimal differences among pieces from the same production run.  
ASPECTO UNIFORME - Diferencias mínimas entre las piezas.
- V2** V2 - VARIAÇÃO FRACA - Diferenças perceptíveis na textura e no padrão de cores similares.  
SLIGHT VARIATION - Clearly distinguishable differences in texture and/or colors.  
VARIACIÓN LEVE - Diferencias perceptibles en la textura y en el patrón de colores similares.
- V3** V3 - VARIAÇÃO MODERADA - Grandes diferenças de tons nas mesmas cores de uma peça para outra.  
MODERATE VARIATION - While the same colors are found on all tiles, the quantity of a particular color on each piece may vary significantly.  
VARIACIÓN MODERADA - Gran diferencia de tonos en los mismos colores de una pieza a otra.
- V4** V4 - ALEATÓRIA - Cores aleatórias e diferentes de uma placa cerâmica para outra.  
RANDOM VARIATION - random color differences from tile to tile. One tile may have totally different colors from that of other tiles. Thus, the final installation will be unique. | ALEATORIA - Colores aleatorios y diferentes de una placa cerámica a otra.

**NOTA:** As imagens apresentadas neste catálogo estão sujeitas a alterações de cor ocasionadas durante o processo de impressão. Reservamo-nos o direito a qualquer erro de digitação ou impressão.

*NOTE: The images in this catalog are subject to color changes caused during the printing process. We reserve the right at any typo or printing.*

*NOTA: Las imágenes presentadas en este catálogo pueden obtener cambios de color ocasionados durante el proceso de impresión. Nos reservamos el derecho de cualquier error de digitación o impresión.*

## Certificações

Certifications | Certificaciones



A Roca Cerâmica desenvolve, produz e comercializa placas cerâmicas certificadas pelo CCB (Centro Cerâmico do Brasil), organismo acreditado pelo INMETRO, atendendo rigorosamente à norma técnica ABNT NBR ISO 13006.

Além disso, nosso sistema de gestão da qualidade (SGQ) também é certificado pelo CCB, em atendimento aos requisitos da norma ABNT NBR ISO 9001.

O processo de certificação de placas cerâmicas é voluntário no Brasil, e ele reforça o nosso compromisso de segurança e qualidade com você.

# Somos Biomassa!



**TECNOLOGIA  
INÉDITA  
NA INDÚSTRIA  
CERÂMICA.**



**REAPROVEITA  
RESÍDUOS  
DE OUTRAS  
INDÚSTRIAS.**



**ENERGIA  
MAIS  
LIMPA E  
EFICIENTE.**



A Roca Brasil Cerâmica é a 1ª indústria cerâmica a usar Biomassa. Atualmente, ela já é a principal fonte de energia na etapa de secagem da massa das fábricas de Campo Largo (PR) e São Mateus do Sul (PR).

É uma fonte de energia muito mais limpa e eficiente quando comparada ao petróleo ou ao gás natural. Além de usar restos de madeira de outras indústrias, esse novo processo aproveita 99% do material, e o 1% de matéria orgânica inerte que sobra é destinado corretamente.

## WE ARE ALL BIOMASS!

- Unprecedented technology in the ceramic industry.
- Reuse of waste from other industries.
- Cleaner and more efficient energy.

Roca Brasil Cerâmica is the 1st ceramic industry to use Biomass, which is already the main source of energy in the mass drying stage at the factories in Campo Largo (PR) and São Mateus do Sul (PR).

It is a much cleaner and more efficient source of energy when compared to oil or natural gas. In addition to using wood scraps from other industries, this new process makes use of 99% of the material - the remaining 1% of inert organic matter is correctly discarded.

## ¡TODOS SOMOS BIOMASA!

- Tecnología sin precedentes en la industria cerámica.
- Reutilización de residuos de otras industrias.
- Energía más limpia y eficiente.

Roca Brasil Cerámica es la 1ª industria cerámica en utilizar Biomasa, que ya es la principal fuente de energía en la etapa de secado en masa en las fábricas de Campo Largo (PR) y São Mateus do Sul (PR).

Es una fuente de energía mucho más limpia y eficiente en comparación con el petróleo o el gas natural. Además de utilizar restos de madera de otras industrias, este nuevo proceso aprovecha el 99% del material, el 1% restante de materia orgánica inerte se desecha correctamente.

Baixe o Relatório de Sustentabilidade e saiba mais.



Download the Sustainability Report and learn more.

Descarga el Informe de Sostenibilidad y conoce más.

# Avant Première 2023

## SHOWROOM ROCA

Av. Brasil, 2188 - São Paulo - SP | Av. Padre Natal Pigato, 974 - Campo Largo - PR

Accesse o site e conheça também o nosso Showroom virtual.

*Access the website and discover our Virtual Showroom.*

*Accede a la web y descubre nuestro Showroom Virtual.*

**Roca** | Cerámica